

# Documento de apoyo para que el Coordinador PAP acepte o no un PAP en el Sistema

Verano y Otoño  
2018

Una vez que los Proyectos de Aplicación Profesional fueron sancionados y evaluados por los Comités de Dictaminación y seguimiento de cada apuesta estratégica, el Coordinador PAP de cada entidad deberá acceder al sistema escolar para aceptar (o no) los PAP autorizados para integrar la oferta.

El plazo para autorizar los PAP correspondientes a la oferta de Primavera 2018 y aparecer como *Aceptados o no* en el sistema, termina el **23 de marzo de 2018 a las 23:55 hrs.**

A continuación se muestra el procedimiento.

**Cada Coordinador PAP ingresa con sus datos a:**

<https://apps.iteso.mx/PapWeb/restringido/principal.jsp>



The screenshot shows the login interface of the ITESO system. At the top, there is a header with the ITESO logo on the left and the text "UNIVERSIDAD JESUITA DE GUADALAJARA" in the center. Below the header, there is a login form with two input fields: "Usuario:" and "Contraseña:". Below these fields is a button labeled "Entrar". At the bottom of the page, there is a footer with contact information: "INSTITUTO TECNOLÓGICO Y DE ESTUDIOS SUPERIORES DE OCCIDENTE", "PERIFÉRICO SAN MANUEL GÓMEZ MORÁN • 5555 C.P. 45604", "TLAQUEPAQUE, JALISCO, MÉXICO", "TELÉFONO: 031 2233186 • 92-24124", and "PORTAL: ITESO.MX".

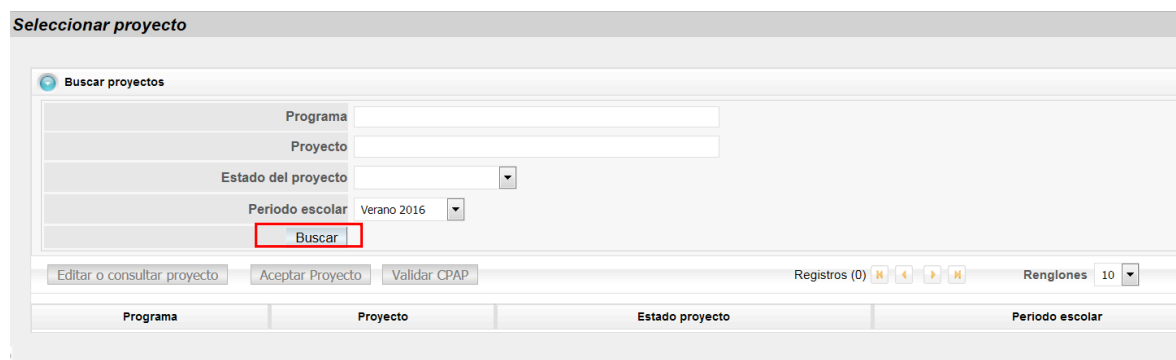
# Documento de apoyo para que el Coordinador PAP acepte o no un PAP en el Sistema

Una vez que ingresó con sus datos, aparece un MENÚ de opciones a la izquierda, y debe elegir la opción: **Proyectos**



The screenshot shows the ITESO system interface. On the left is a vertical menu with various options. The 'Proyectos' option is highlighted with a red rectangle. The main area is titled 'Seleccionar proyecto' and contains a search form with fields for 'Programa', 'Proyecto', 'Estado del proyecto', and 'Periodo escolar'. A 'Buscar' button is at the bottom of the search form. Below the search form are buttons for 'Editar o consultar proyecto', 'Aceptar Proyecto', and 'Validar CPAP'. At the bottom, there is a table header with columns: 'Programa', 'Proyecto', 'Estado proyecto', and 'Periodo escolar'.

Una primera opción de búsqueda puede ser el **Periodo escolar** (ejemplo: *Primavera 2018*) y se da clic en el botón: **Buscar**



This screenshot shows the same 'Seleccionar proyecto' interface, but with the 'Periodo escolar' dropdown menu set to 'Verano 2016'. The 'Buscar' button is highlighted with a red rectangle. The table below the search form is empty, indicating that no projects have been found for the selected period.

El sistema mostrará todos los PAP de su Departamento o Centro que fueron registrados para el periodo escolar seleccionado.

# Documento de apoyo para que el Coordinador PAP acepte o no un PAP en el Sistema

**Seleccionar proyecto**

Buscar proyectos

Programa

Proyecto

Estado del proyecto

Periodo escolar Verano 2016

Buscar

Editar o consultar proyecto Aceptar Proyecto Validar CPAP

Registros (123) 1 2 3 4 5 Rengiones 15

Programa	Proyecto	Estado proyecto	Periodo escolar
PAP PROGRAMA DE DESARROLLO DE COMPETENCIAS PARA LA GESTION EN MICRO PEQUEÑAS Y MEDIANAS EMPRESAS I	DESARROLLO DE HABILIDADES DE GESTIÓN DE RECURSOS HUMANOS Y RESPONSABILIDAD SOCIAL EMPRESARIAL	EN EDICION	Verano 2016
PAP PROGRAMA INTEGRAL POLANCO I	CIUDADANÍA Y JUSTICIA ALTERNATIVA EN EL POLÍGONO SUR DE LA AMG	ENVIADO A DICTAMEN	Verano 2016
PAP PROGRAMA INTEGRAL POLANCO I	MEJORAMIENTO ESPACIAL DE LOS ENTORNOS DE VIDA EN EL POLÍGONO SUR DE LA AMG	ENVIADO A DICTAMEN	Verano 2016
PAP PROGRAMA INTEGRAL POLANCO I	IMPULSO AL DESARROLLO ECONÓMICO Y SOCIAL EN EL POLÍGONO SUR DE LA AMG	ENVIADO A DICTAMEN	Verano 2016
PAP PROGRAMA DE DESARROLLO DE SOFTWARE DE ALTO DESEMPEÑO I	MINERÍA DE TEXTOS Y CONSTRUCCIÓN DE ONTOLOGÍAS	DICTAMINADO	Verano 2016
PAP PROGRAMA DE DESARROLLO DE SOFTWARE DE ALTO DESEMPEÑO I	VINCULACIÓN WIZELINE, DISEÑO DE SISTEMAS	DICTAMINADO	Verano 2016

Los PAP con estatus de **Dictaminado** habrán de aceptarse o no. Y podrán consultarse y/o editarse (en caso de que se haya solicitado ajustes al profesor y él los envíe al Coordinador PAP de entidad ya que es quien puede editar los campos). Las consultas y/o ajustes las puede realizar el Coordinador PAP de entidad en la opción: **Editar o consultar proyecto**

**Seleccionar proyecto**

Buscar proyectos

Programa

Proyecto

Estado del proyecto

Periodo escolar Verano 2016

Buscar

Editar o consultar proyecto Aceptar Proyecto Validar CPAP

Registros (123) 1 2 3 4 5 Rengiones 10

Programa	Proyecto	Estado proyecto	Periodo escolar
PAP PROGRAMA DE DESARROLLO DE SOFTWARE DE ALTO DESEMPEÑO I	VINCULACIÓN WIZELINE, DISEÑO DE SISTEMAS	DICTAMINADO	Verano 2016

Al seleccionar esta opción, podrán *editarse* todas las pestañas, utilizando las opciones de edición que se muestran:




# Documento de apoyo para que el Coordinador PAP acepte o no un PAP en el Sistema



ITESO, Universidad  
Jesuita de Guadalajara

Centro Interdisciplinario  
para la Formación y Vinculación Social

## Edición del Proyecto

Nombre del programa PAP PROGRAMA DE DESARROLLO DE SOFTWARE DE ALTO DESEMPEÑO I							
Nombre del proyecto VINCULACIÓN WIZELINE, DISEÑO DE SISTEMAS							
Código 4B05							
Periodo escolar Verano 2016 Ordinario							
Información	Carreras	Horario	Profesores	Presupuesto	Organizaciones	Catálogo	Riesgos
1. Propósito del PAP a largo plazo		En el DESI, hacemos investigación aplicada y desarrollo tecnológico relevante al entorno regional en el ámbito de la electrónica y tecnologías de información. La línea de investigación en diseño d...(mas)					
2. Fin u objetivo específico		Almacenar, administrar y explotar la información que se genera tanto de manera externa como de manera interna; convertir la información en conocimiento y explotar este conocimiento para obtener ventajas competitivas (por ejemplo en la toma de decisiones estratégicas) que le ayuden a sobrevivir y, por qué no, a sobresalir en su entorno de negocios					
3. Resultados							
<div></div>							
Actividades		Resultado	Uso	Beneficio			
¿ CodeGDL (https://www.facebook.com/codegdlacademy). Este es un programa que enseña a alumnos de preparatoria a programar. Esto, con la finalidad de que haya un mayor interés de los alumnos de nivel medio superior en estudiar una carrera de base tecnológica como lo es Ingeniería en Sistemas. ¿ Tech MeetUp. Estas son reuniones que se realizan de manera trimestral con el objetivo de compartir experiencias y conocimientos de las personas del ecosistema tecnológico dentro y fuera de Guadalajara, a estas reuniones se invita a ingenieros de las diferentes empresas de tecnologías de Guadalajara y sus alrededores, así como a estudiantes de las carreras de Sistemas Computacionales de las Universidades locales y a las diferentes comunidades tecnológicas de la ciudad, durante los últimos MeetUps hemos contado con expositores provenientes de Google, Ooyala, Wizeline y Sky-catch.		Los nuevos sistemas de información deben exhibir características y comportamientos que lo acerquen cada vez más al usuario, quién será cada vez menos experto en tecnología, por lo tanto, los nuevos sistemas de información deben ser: autónomos, proactivos, buenos trabajadores en equipo y leales. Esto es, deben exhibir características que los califiquen como inteligentes. Al mismo tiempo, es necesario ofrecer al usuario mejor percepción e interacción con los sistemas de cómputo, por ejemplo, a través de interfaces gráficas más intuitivas, realistas y que representen mejor el objeto de estudio del usuario y le permitan una mejor comprensión de las cosas y la predicción de eventos.	ESTE FORMULARIO DE REGISTRO NO PERMITE MÁS DE 1000 CARACTERES POR LO QUE LA INFORMACION QUEDA DISPONIBLE EN UN DOCUMENTO	ESTE FORMULARIO DE REGISTRO NO PERMITE MÁS DE 1000 CARACTERES POR LO QUE LA INFORMACION QUEDA DISPONIBLE EN UN DOCUMENTO			
Proyectos directos con la organización: Directamente el proyecto se lleva a cabo en la misma organización							

Una vez validada TODA la información, para Aceptar o no un proyecto, el Coordinador PAP de entidad debe seleccionar el PAP y elegir la opción **Aceptar proyecto**:

## Seleccionar proyecto

Buscar proyectos			
Programa			
Proyecto			
Estado del proyecto			
Periodo escolar	Verano 2016		
Buscar			
Editar o consultar proyecto	Aceptar Proyecto	Validar CPAP	
Registros (123) 1 2 3 4 5 Renglones 10			
Programa	Proyecto	Estado proyecto	Periodo escolar
PAP PROGRAMA DE DESARROLLO DE SOFTWARE DE ALTO DESEMPEÑO I	VINCULACIÓN WIZELINE, DISEÑO DE SISTEMAS	DICTAMINADO	Verano 2016

## Documento de apoyo para que el Coordinador PAP acepte o no un PAP en el Sistema

El sistema mostrará la siguiente pantalla donde se pueden hacer ajustes a los cupos para ese PAP en la columna **Alumnos aceptados CE** (Coordinador de entidad):

Editar y/o aceptar cupos solicitados por el profesor ✕

Programa educativo	Estado dictamen	Alumnos solicitados profesor	Alumnos aprobados dictaminador	Alumnos aceptados CE
INGENIERIA EN SISTEMAS COMPUTACIONALES	Aprobado	3	3	<input type="text" value="3"/>

Al aceptar este PAP se confirma que se revisó con el Comité de Dictaminación y seguimiento de la apuesta estratégica, aprobando su pertinencia académica, su viabilidad en cuanto a los recursos solicitados y su contenido en cuanto a los alcances para el periodo escolar que corresponde, por lo que así se enviará a la CPAP para su autorización final. La autorización final emitida por la CPAP es la que define si el PAP quedará o no integrado en la Oferta PAP.

Finalmente, para Aceptar el proyecto, se selecciona la opción **Aceptar proyecto** y con esto se confirma que el PAP se revisó con el Comité de Dictaminación y seguimiento de la apuesta estratégica, aprobando su pertinencia académica, su viabilidad en cuanto a los recursos solicitados y su contenido en cuanto a los alcances para el periodo escolar que corresponde, por lo que así se enviará a la CPAP para su autorización final. La autorización final emitida por la CPAP es la que define si el PAP quedará o no integrado en la Oferta PAP:

# Documento de apoyo para que el Coordinador PAP acepte o no un PAP en el Sistema



ITESO, Universidad  
Jesuita de Guadalajara  
Centro Interdisciplinario  
para la Formación y Vinculación Social

Editar y/o aceptar cupos solicitados por el profesor



Registros (1) [icon] [icon] [icon] [icon]		Renglones 10 [v]		
Programa educativo	Estado dictamen	Alumnos solicitados profesor	Alumnos aprobados dictaminador	Alumnos aceptados CE
INGENIERIA EN SISTEMAS COMPUTACIONALES	Aprobado	3	3	3

Al aceptar este PAP se confirma que se revisó con el Comité de Dictaminación y seguimiento de la apuesta estratégica, aprobando su pertinencia académica, su viabilidad en cuanto a los recursos solicitados y su contenido en cuanto a los alcances para el periodo escolar que corresponde, por lo que así se enviará a la CPAP para su autorización final. La autorización final emitida por la CPAP es la que define si el PAP quedará o no integrado en la Oferta PAP.

Aceptar proyecto

No aceptar proyecto

Cerrar

En caso de que la decisión haya sido no aceptar el proyecto, se selecciona la opción: **No aceptar proyecto**.

Para dudas o más información, escribir a: [coordinacionpap@iteso.mx](mailto:coordinacionpap@iteso.mx)

## *Instrucciones generales del sistema*

En todo momento el profesor o coordinador podrá obtener un reporte del PAP registrado en Word, en la opción **Exportar DOC**.

Para **seleccionar** y habilitar funciones de edición se posiciona el cursor en el elemento a editar, y se da clic. Esta acción mostrará el elemento a editar con un color diferente al resto, como en este ejemplo:

# Documento de apoyo para que el Coordinador PAP acepte o no un PAP en el Sistema




ITESO, Universidad  
Jesuita de Guadalajara

Centro Interdisciplinario  
para la Formación y Vinculación Social

Información	Carreras	Profesores	Presupuesto	Horario	Organizaciones	Catálogo	Riesgos
Registros (12) Renglones 10							
Programa educativo							Cupo
ADMINISTRACION DE EMPRESAS							2
CIENCIAS DE LA EDUCACION							0
CONTADURIA PUBLICA							0
ADMINISTRACION FINANCIERA							2

Para **agregar**, se elige la opción: 

Para **editar**, se elige la opción: 

Y para **eliminar**, la opción: 

Guardar

En todo momento el profesor PAP puede y continuar después.

Una vez concluido el registro del PAP se elige la opción: **Enviar a dictamen**